ESTRATIFICAÇÃO DOS ASSOCIADOS DA SOCICANA – SAFRA 2013/2014

ESTRATO (t)	Nº FORNECEDORES	% Fornecedor	ACUMULADO %	PRODUÇÃO (t)	% Cana	ACUMULADO %
< 1.000	467	34,72	34,72	240.224,97	3,41	3,41
1.000 - 6.000	610	45,35	80,07	1.619.029,96	22,96	26,37
6.000 - 12.000	145	10,78	90,86	1.176.287,02	16,68	43,06
12.000 - 25.000	76	5,65	96,51	1.289.610,73	18,29	61,35
25.000 - 50.000	30	2,23	98,74	1.041.857,88	14,78	76,13
50.000 - 100.000	12	0,89	99,63	841.799,79	11,94	88,07
> 100.000	5	0,37	100,00	841.208,14	11,93	100,00
TOTAL	1345	100,00		7.050.018,49	100,00	

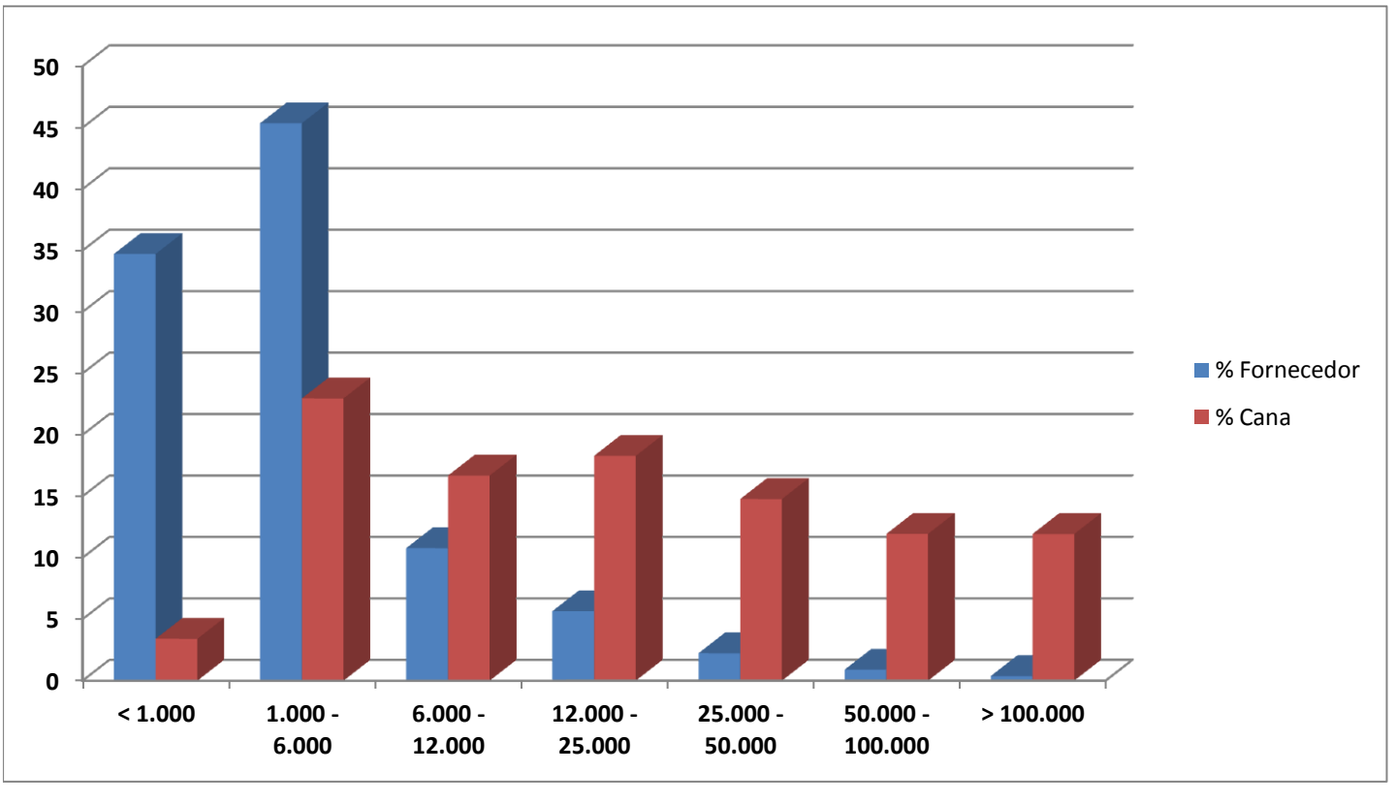

NÚMERO DE FORNECEDORES NAS PRINCIPAIS UNIDADES INDUSTRIAIS

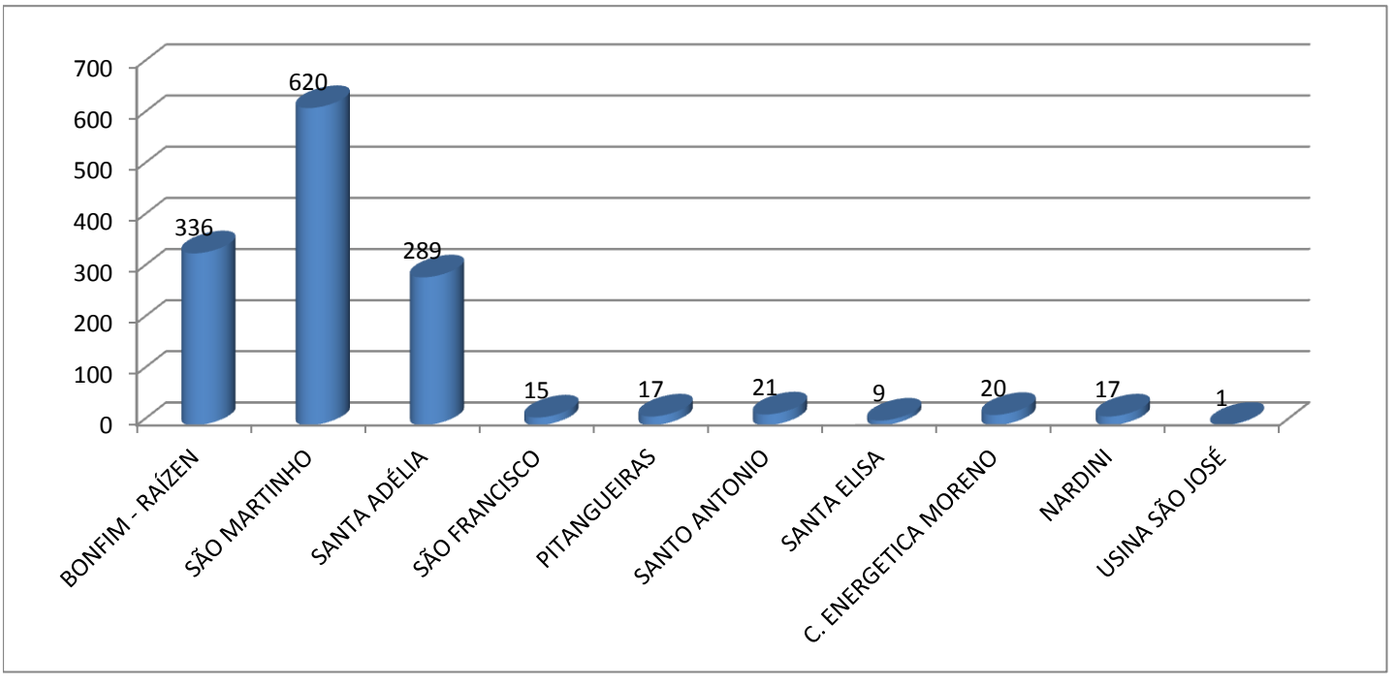

TONELADAS ENTREGUES NAS PRINCIPAIS UNIDADES INDUSTRIAIS

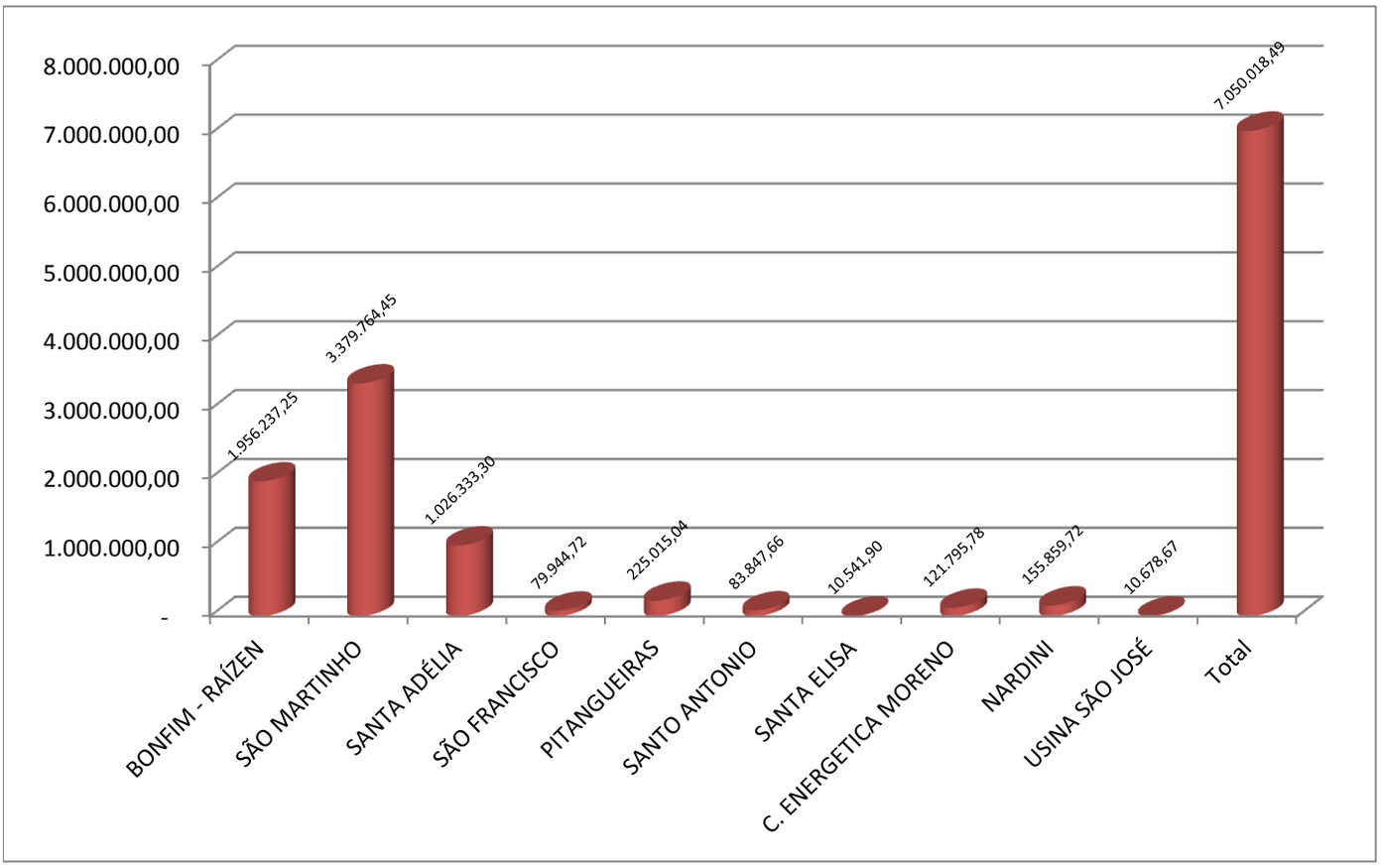

UNIDADE INDUSTRIAL BONFIM – RAÍZEN

ESTRATO (t)	Nº FORNECEDORES	% Fornecedor	ACUMULADO %	PRODUÇÃO (t)	% Cana	ACUMULADO %
< 1.000	94	27,98	27,98	53.569,45	2,74	2,74
1.000 - 6.000	176	52,38	80,36	443.744,74	22,68	25,42
6.000 - 12.000	31	9,23	89,58	247.345,30	12,64	38,07
12.000 - 25.000	18	5,36	94,94	337.867,29	17,27	55,34
25.000 - 50.000	11	3,27	98,21	368.961,70	18,86	74,20
50.000 - 100.000	5	1,49	99,70	314.337,08	16,07	90,27
> 100.000	1	0,30	100,00	190.411,69	9,73	100,00
TOTAL	336	100,00		1.956.237,25	100,00	

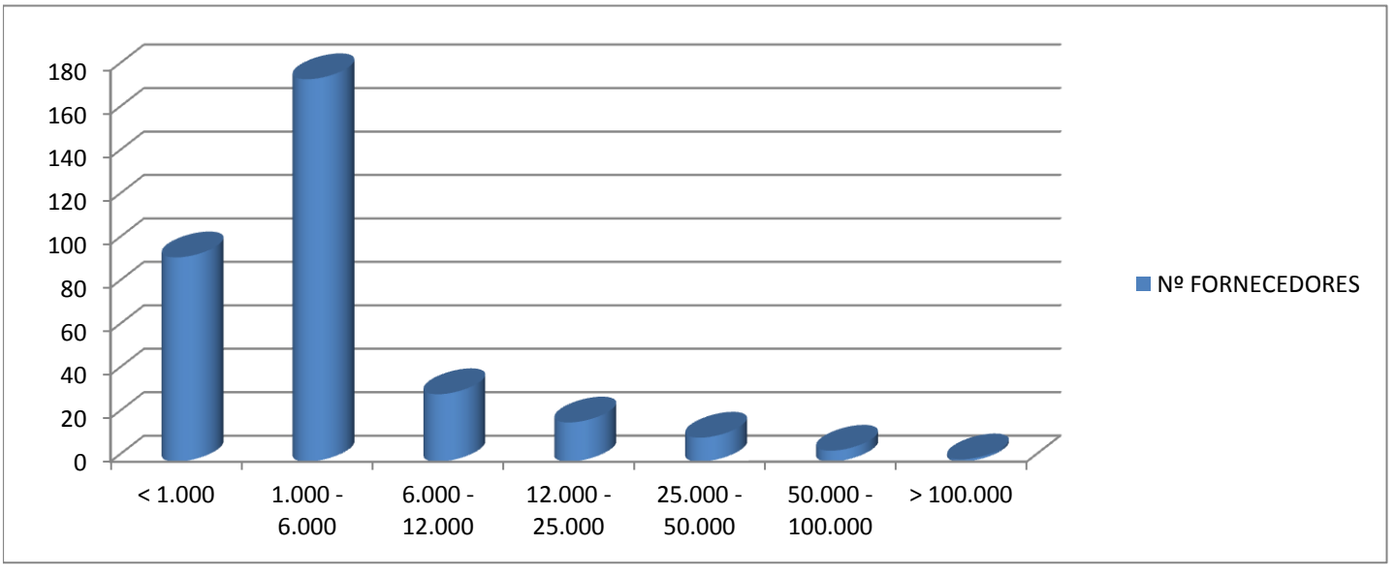

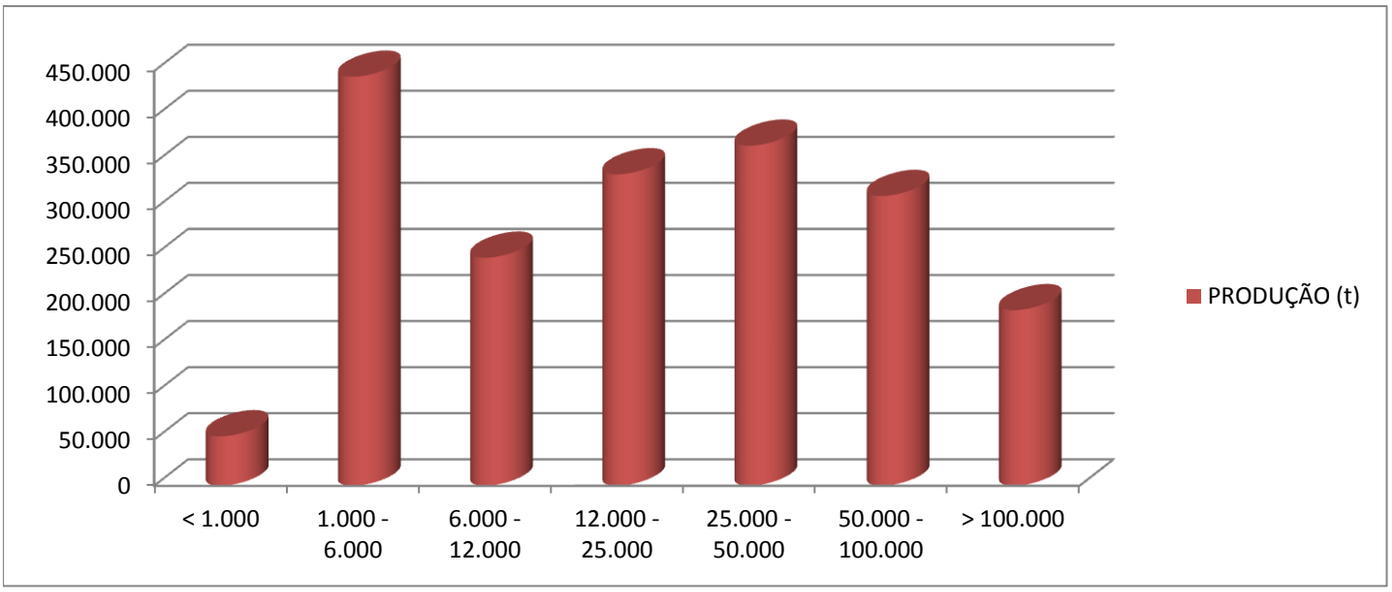

UNIDADE INDUSTRIAL SÃO MARTINHO

ESTRATO (t)	Nº FORNECEDORES	% Fornecedor	ACUMULADO %	PRODUÇÃO (t)	% Cana	ACUMULADO %
< 1.000	256	41,29	41,29	128.226,58	3,79	3,79
1.000 - 6.000	244	39,35	80,65	654.617,58	19,37	23,16
6.000 - 12.000	69	11,13	91,77	569.219,19	16,84	40,00
12.000 - 25.000	28	4,52	96,29	465.413,37	13,77	53,78
25.000 - 50.000	13	2,10	98,39	471.318,23	13,95	67,72
50.000 - 100.000	6	0,97	99,35	440.173,05	13,02	80,74
> 100.000	4	0,65	100,00	650.796,45	19,26	100,00
TOTAL	620	100,00		3.379.764,45	100,00	

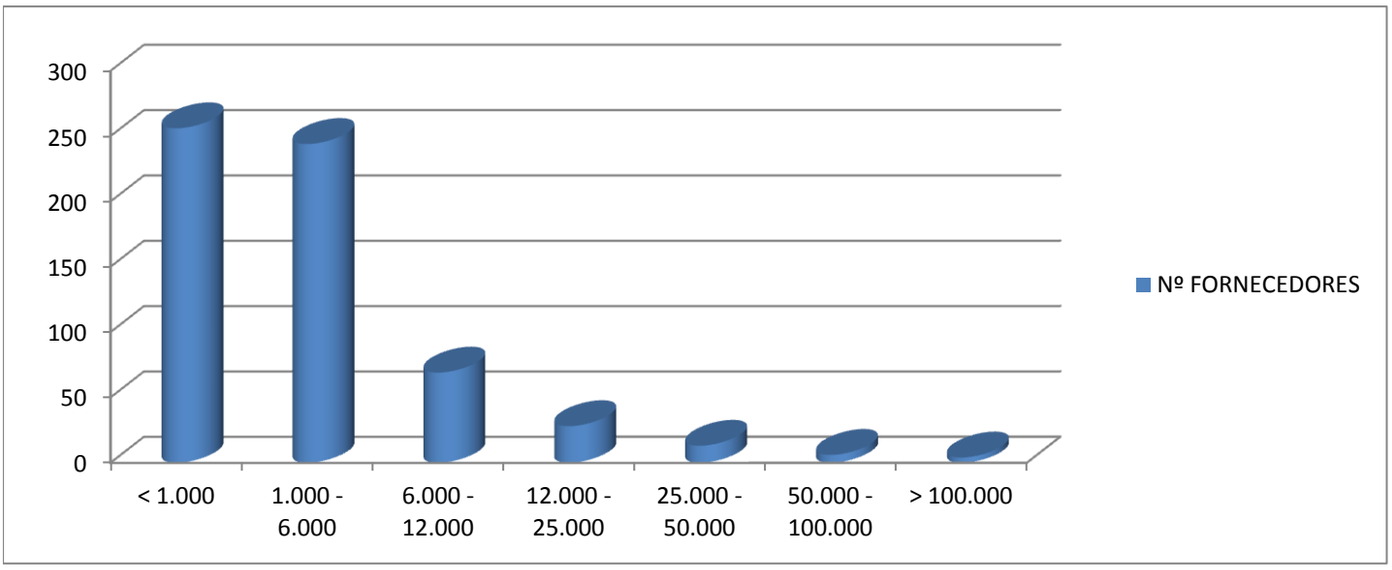

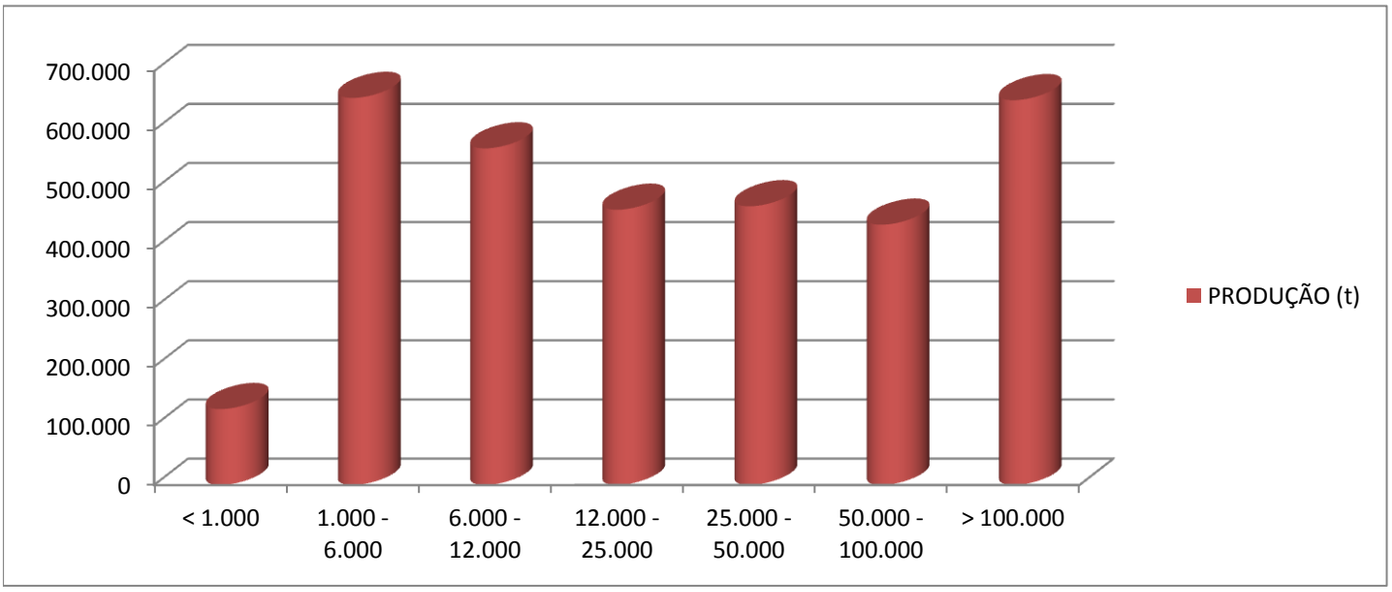

UNIDADE INDUSTRIAL SANTA ADÉLIA

ESTRATO (t)	Nº FORNECEDORES	% Fornecedor	ACUMULADO %	PRODUÇÃO (t)	% Cana	ACUMULADO %
< 1.000	100	34,60	34,60	48.542,56	4,73	4,73
1.000 - 6.000	143	49,48	84,08	389.935,44	37,99	42,72
6.000 - 12.000	24	8,30	92,39	181.410,06	17,68	60,40
12.000 - 25.000	19	6,57	98,96	302.060,24	29,43	89,83
25.000 - 50.000	3	1,04	100,00	104.384,99	10,17	100,00
50.000 - 100.000	0	0,00	100,00	0,00	0,00	100,00
> 100.000	0	0,00	100,00	0,00	0,00	100,00
TOTAL	289	100,00		1.026.333,30	100,00	

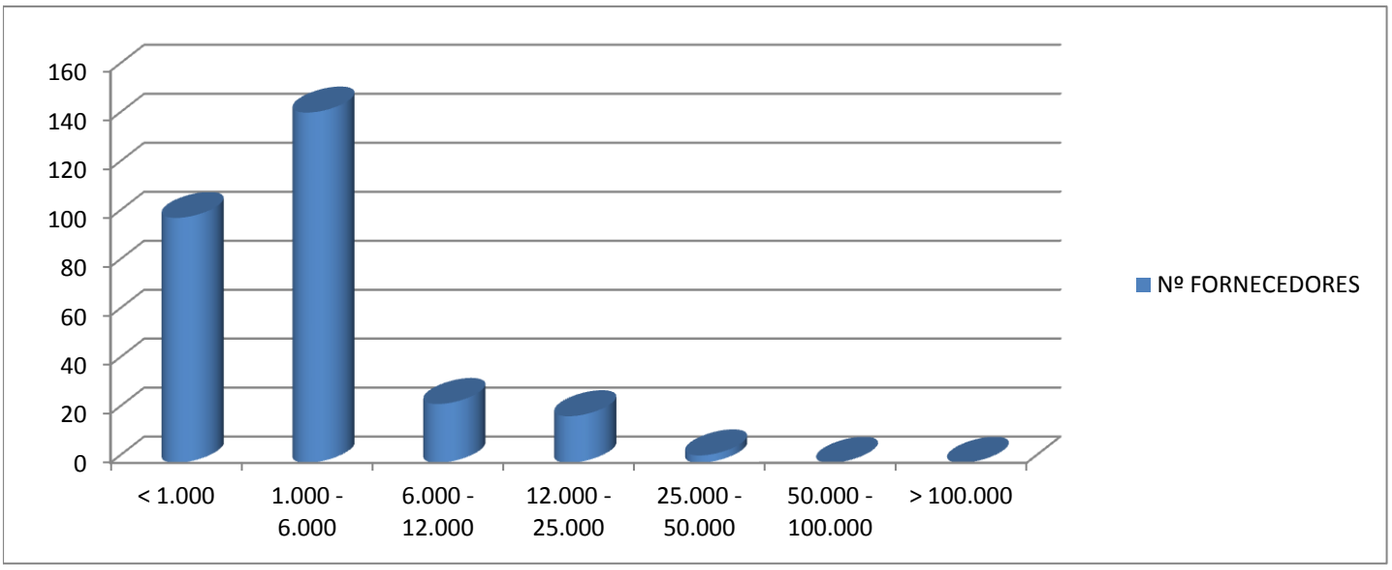

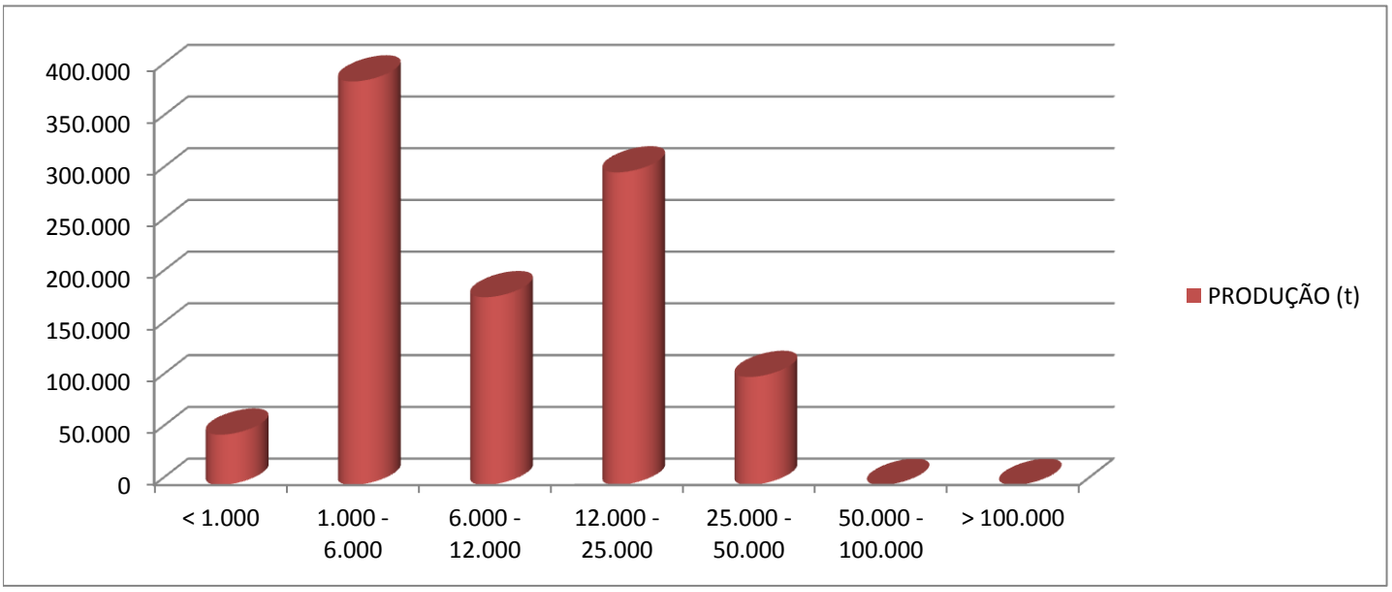

UNIDADE INDUSTRIAL SÃO FRANCISCO

ESTRATO (t)	Nº FORNECEDORES	% Fornecedor	ACUMULADO %	PRODUÇÃO (t)	% Cana	ACUMULADO %
< 1.000	2	13,33	13,33	1.381,20	1,73	1,73
1.000 - 6.000	9	60,00	73,33	30.981,04	38,75	40,48
6.000 - 12.000	3	20,00	93,33	24.719,88	30,92	71,40
12.000 - 25.000	1	6,67	100,00	22.862,60	28,60	100,00
25.000 - 50.000	0	0,00	100,00	0,00	0,00	100,00
50.000 - 100.000	0	0,00	100,00	0,00	0,00	100,00
> 100.000	0	0,00	100,00	0,00	0,00	100,00
TOTAL	15	100,00		79.944,72	100,00	

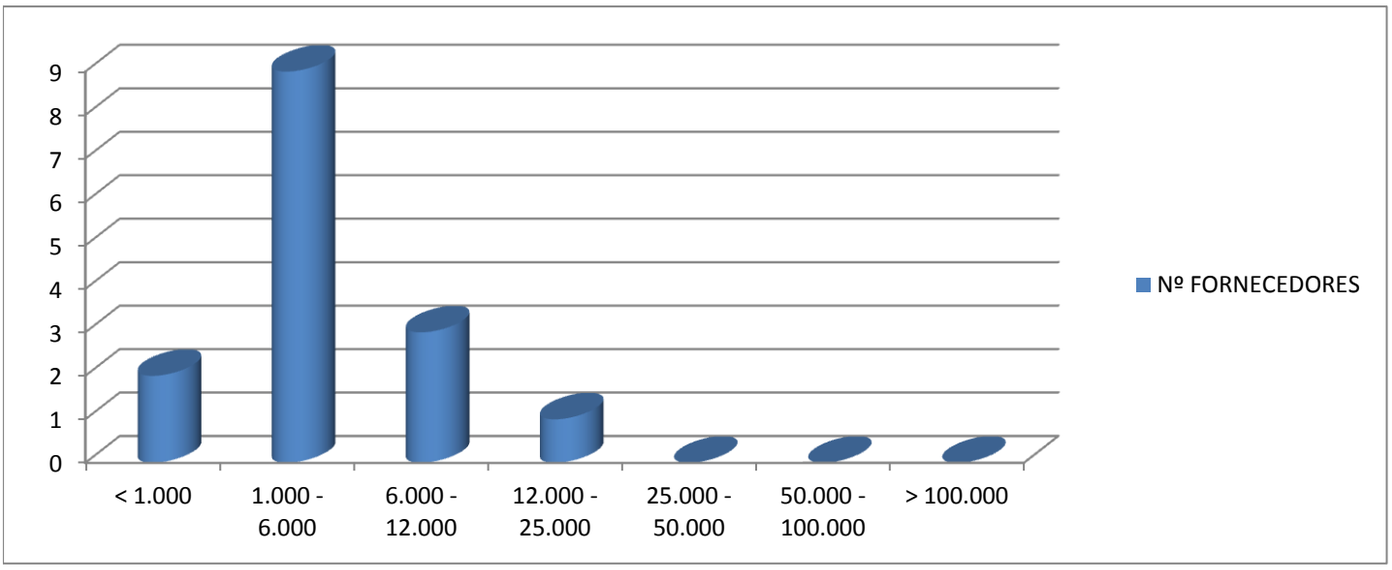

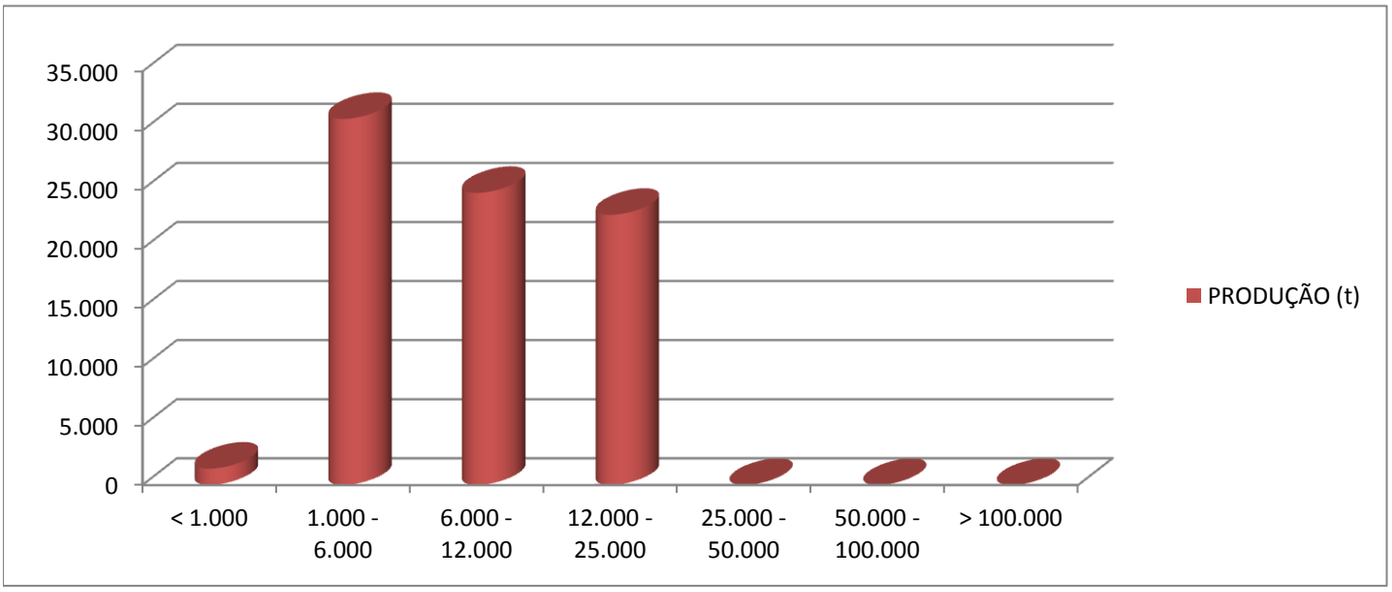

UNIDADE INDUSTRIAL PITANGUEIRAS

ESTRATO (t)	Nº FORNECEDORES	% Fornecedor	ACUMULADO %	PRODUÇÃO (t)	% Cana	ACUMULADO %
< 1.000	1	5,88	5,88	700,02	0,31	0,31
1.000 - 6.000	8	47,06	52,94	22.483,38	9,99	10,30
6.000 - 12.000	2	11,76	64,71	13.795,68	6,13	16,43
12.000 - 25.000	4	23,53	88,24	67.213,06	29,87	46,30
25.000 - 50.000	1	5,88	94,12	33.533,24	14,90	61,21
50.000 - 100.000	1	5,88	100,00	87.289,66	38,79	100,00
> 100.000	0	0,00	100,00	0,00	0,00	100,00
TOTAL	17	100,00		225.015,04	100,00	

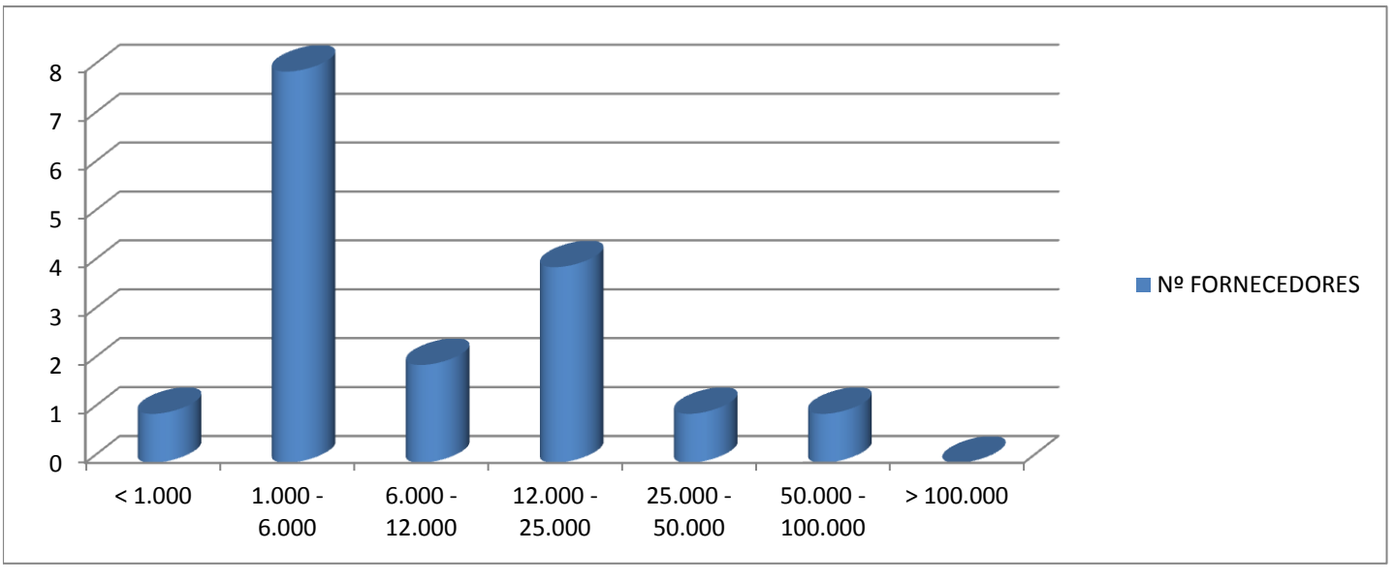

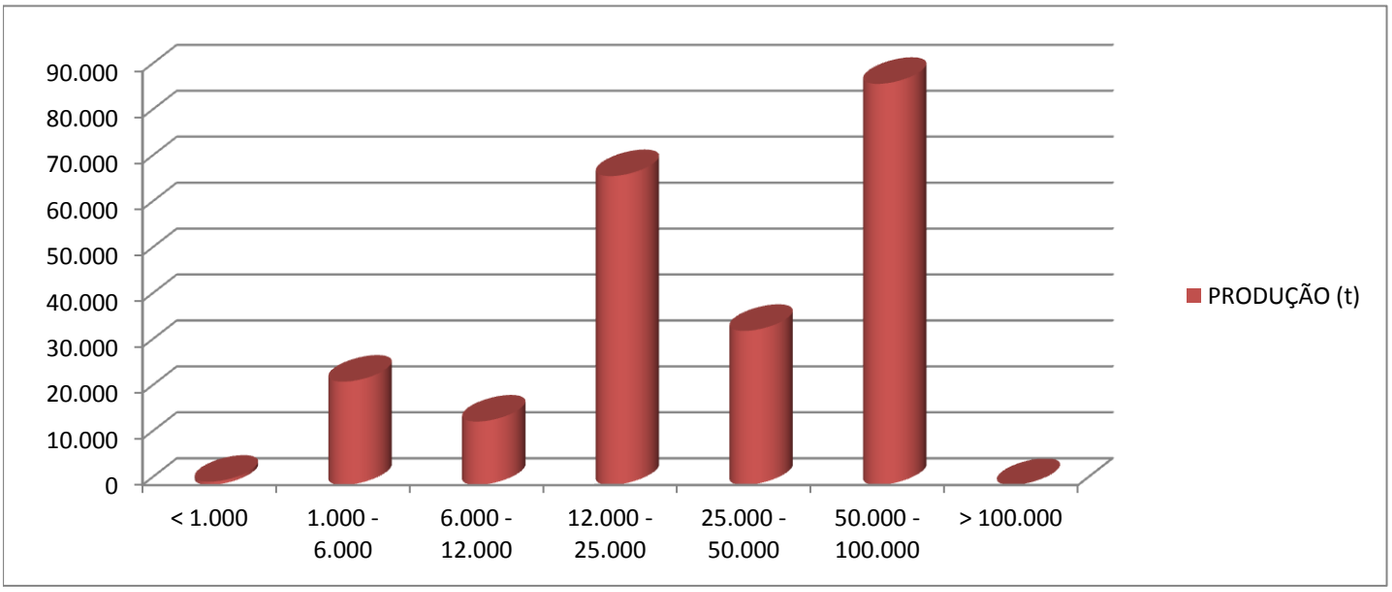

UNIDADE INDUSTRIAL SANTO ANTONIO

ESTRATO (t)	Nº FORNECEDORES	% Fornecedor	ACUMULADO %	PRODUÇÃO (t)	% Cana	ACUMULADO %
< 1.000	5	23,81	23,81	2.309,08	2,75	2,75
1.000 - 6.000	11	52,38	76,19	34.415,17	41,04	43,80
6.000 - 12.000	4	19,05	95,24	32.781,12	39,10	82,89
12.000 - 25.000	1	4,76	100,00	14.342,29	17,11	100,00
25.000 - 50.000	0	0,00	100,00	0,00	0,00	100,00
50.000 - 100.000	0	0,00	100,00	0,00	0,00	100,00
> 100.000	0	0,00	100,00	0,00	0,00	100,00
TOTAL	21	100,00		83.847,66	100,00	

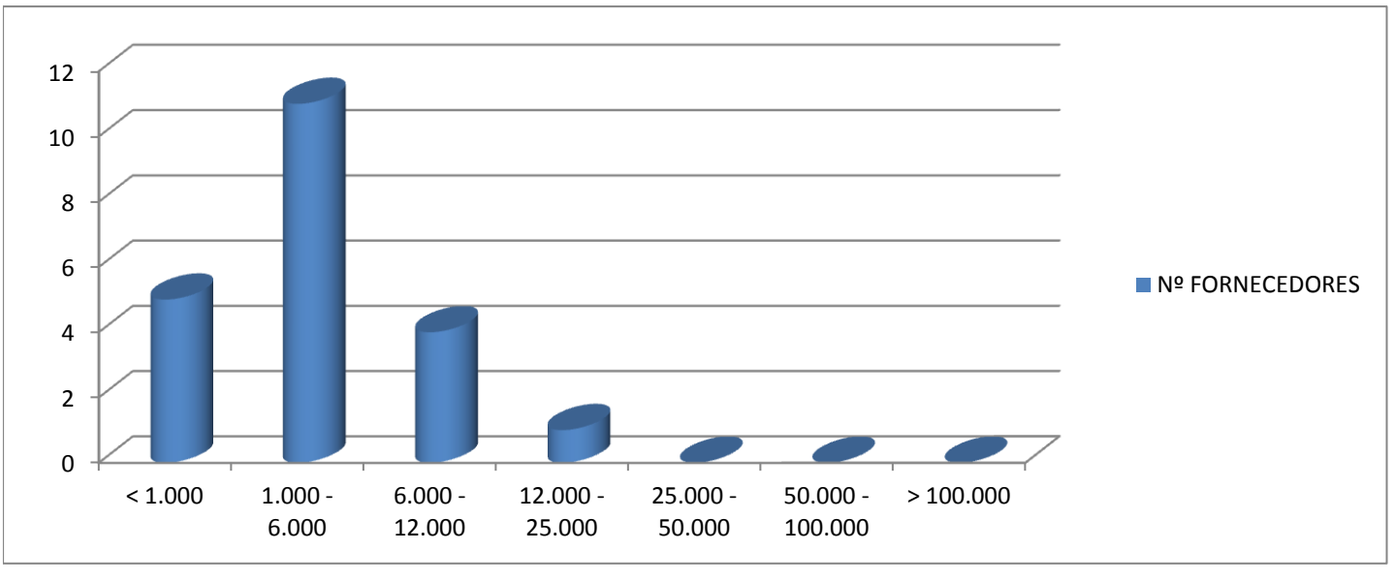

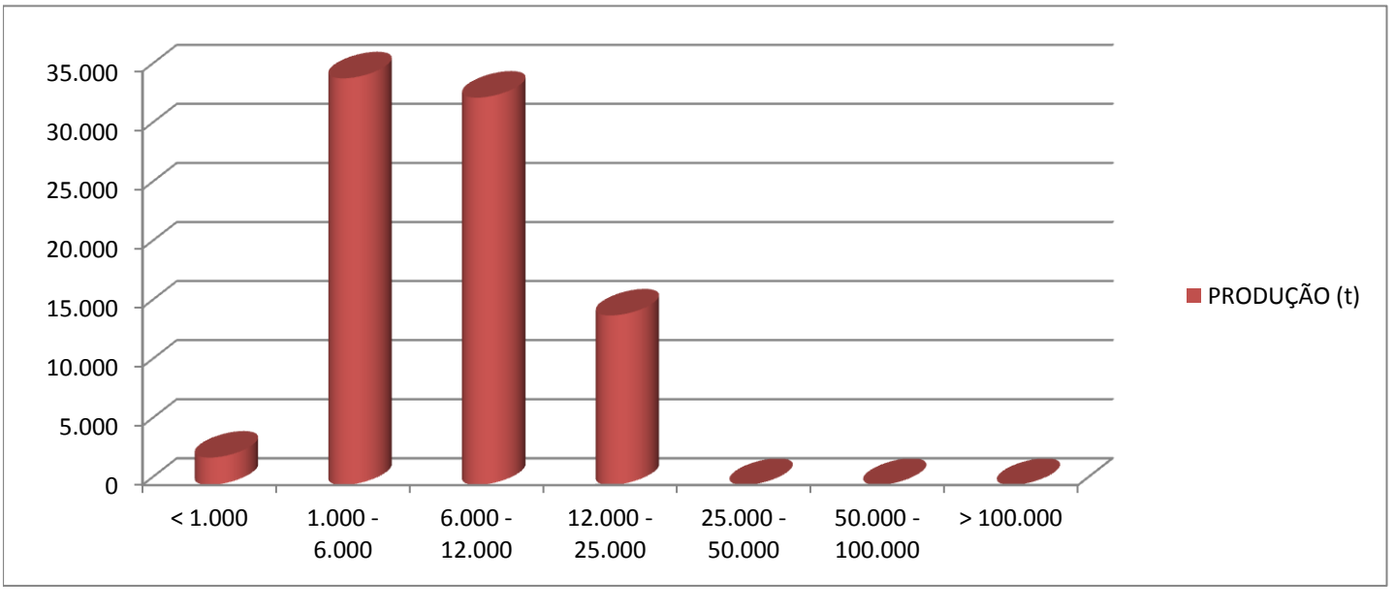

UNIDADE INDUSTRIAL SANTA ELISA

ESTRATO (t)	Nº FORNECEDORES	% Fornecedor	ACUMULADO %	PRODUÇÃO (t)	% Cana	ACUMULADO %
< 1.000	5	55,56	55,56	2.984,72	28,31	28,31
1.000 - 6.000	4	44,44	100,00	7.557,18	71,69	100,00
6.000 - 12.000	0	0,00	100,00	0,00	0,00	100,00
12.000 - 25.000	0	0,00	100,00	0,00	0,00	100,00
25.000 - 50.000	0	0,00	100,00	0,00	0,00	100,00
50.000 - 100.000	0	0,00	100,00	0,00	0,00	100,00
> 100.000	0	0,00	100,00	0,00	0,00	100,00
TOTAL	9	100,00		10.541,90	100,00	

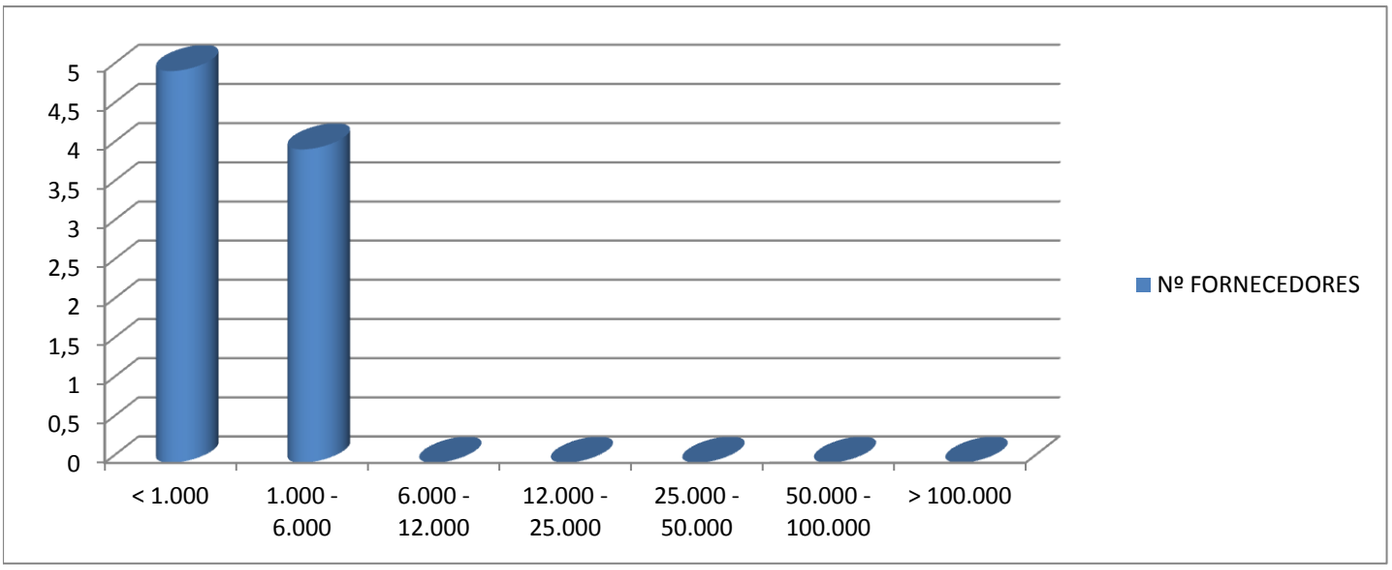

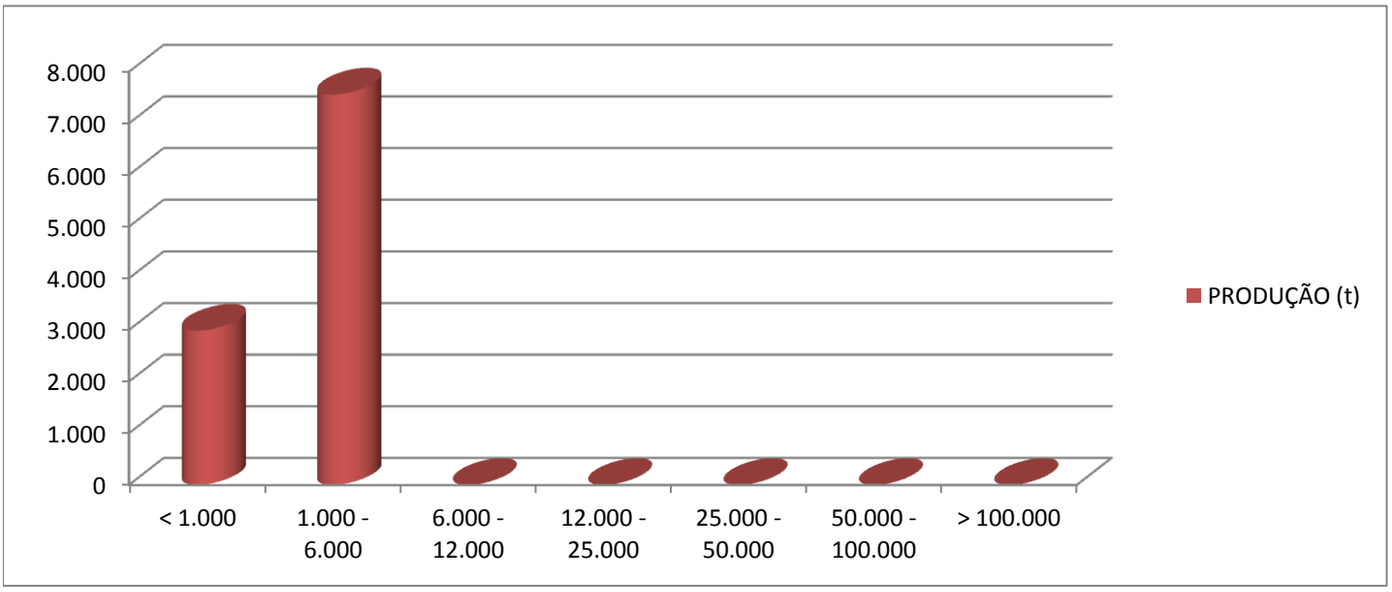

UNIDADE INDUSTRIAL MORENO

ESTRATO (t)	Nº FORNECEDORES	% Fornecedor	ACUMULADO %	PRODUÇÃO (t)	% Cana	ACUMULADO %
< 1.000	1	5,00	5,00	400,00	0,33	0,33
1.000 - 6.000	10	50,00	55,00	23.759,13	19,51	19,84
6.000 - 12.000	6	30,00	85,00	48.304,67	39,66	59,50
12.000 - 25.000	3	15,00	100,00	49.331,98	40,50	100,00
25.000 - 50.000	0	0,00	100,00	0,00	0,00	100,00
50.000 - 100.000	0	0,00	100,00	0,00	0,00	100,00
> 100.000	0	0,00	100,00	0,00	0,00	100,00
TOTAL	20	100,00		121.795,78	100,00	

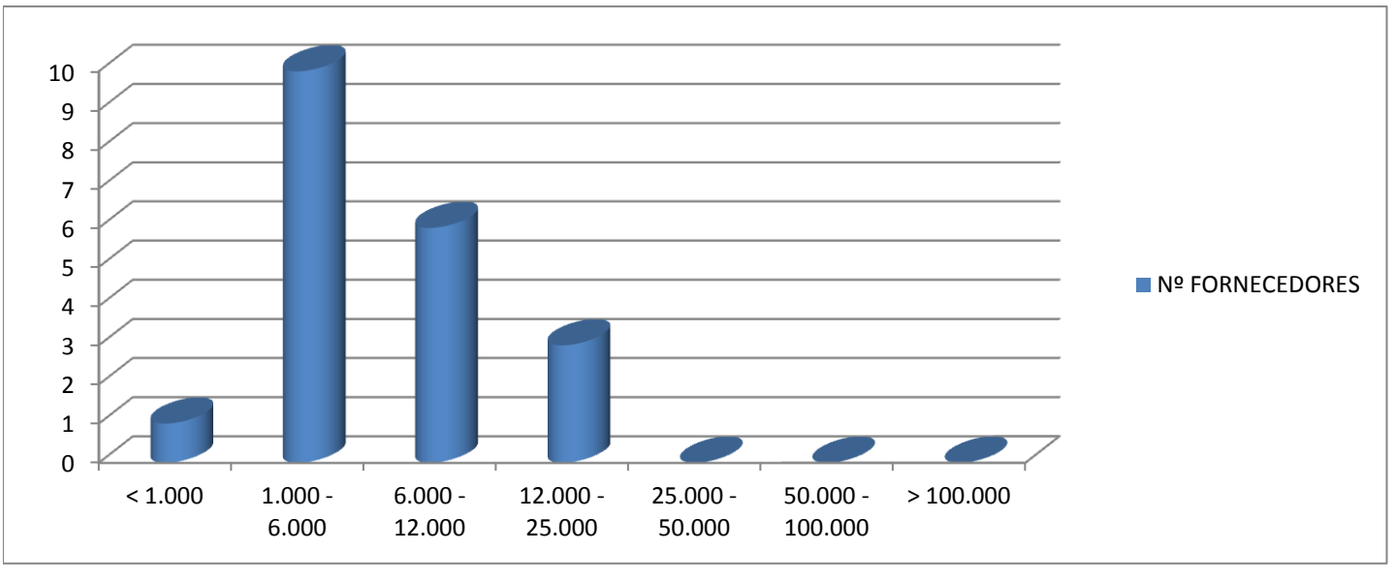

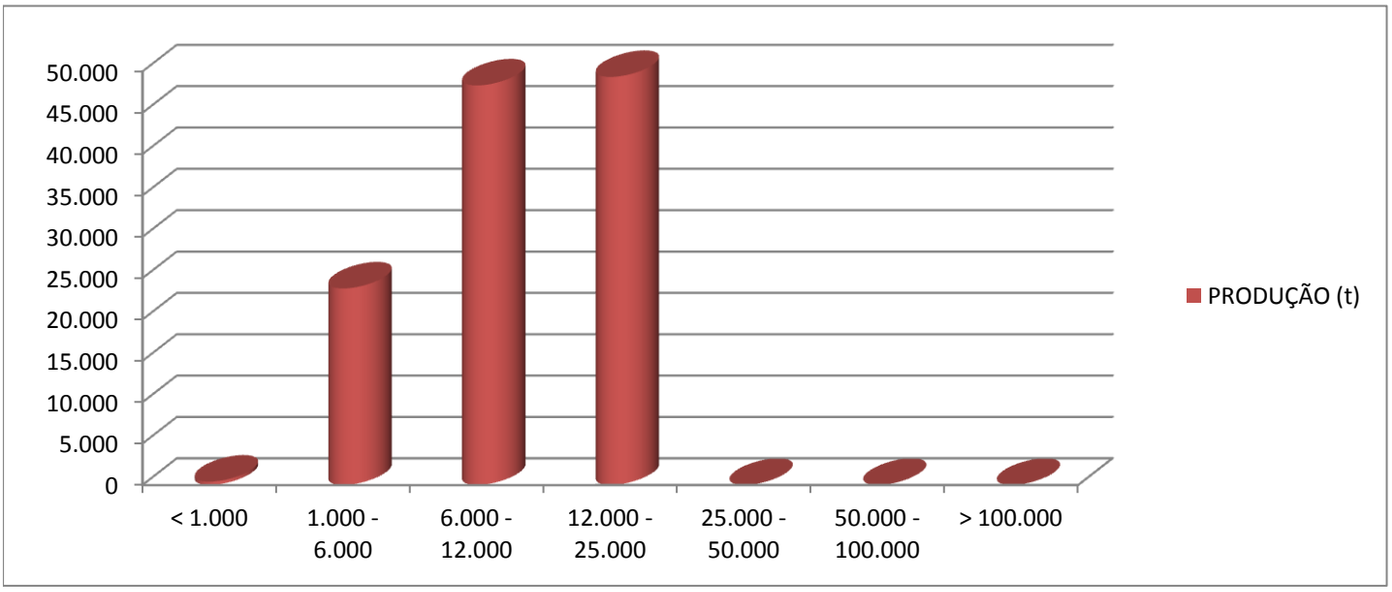

UNIDADE INDUSTRIAL NARDINI

ESTRATO (t)	Nº FORNECEDORES	% Fornecedor	ACUMULADO %	PRODUÇÃO (t)	% Cana	ACUMULADO %
< 1.000	3	17,65	17,65	2.111,35	1,35	1,35
1.000 - 6.000	5	29,41	47,06	11.536,29	7,40	8,76
6.000 - 12.000	5	29,41	76,47	48.032,46	30,82	39,57
12.000 - 25.000	2	11,76	88,24	30.519,90	19,58	59,16
25.000 - 50.000	2	11,76	100,00	63.659,72	40,84	100,00
50.000 - 100.000	0	0,00	100,00	0,00	0,00	100,00
> 100.000	0	0,00	100,00	0,00	0,00	100,00
TOTAL	17	100,00		155.859,72	100,00	

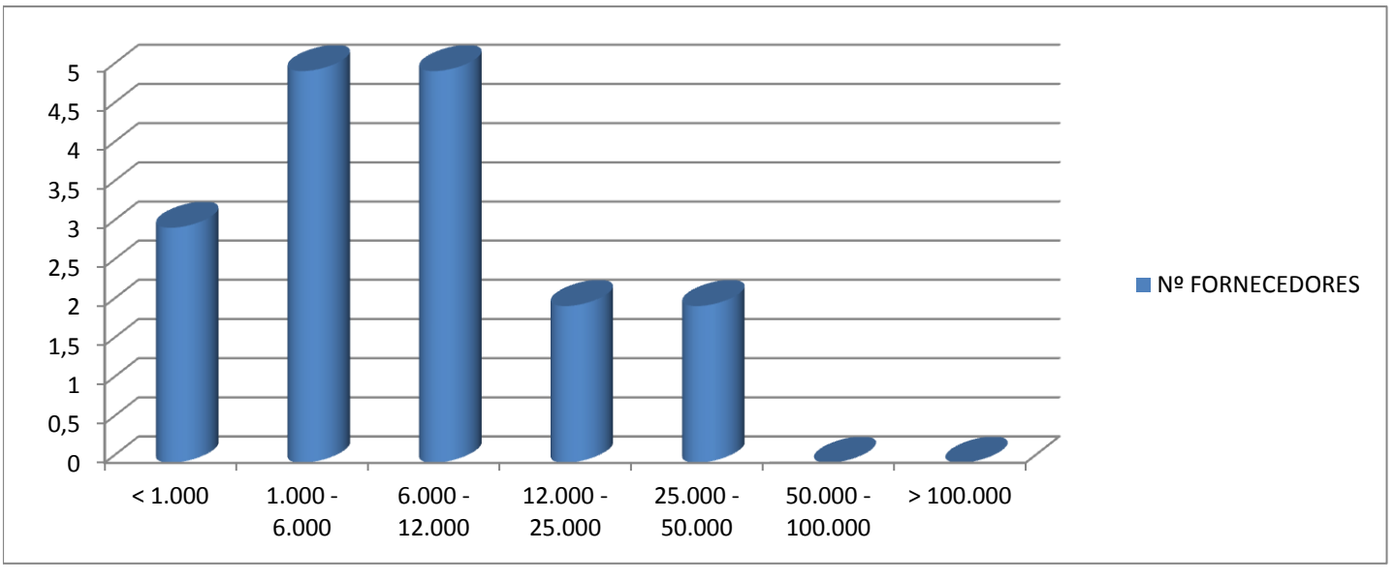

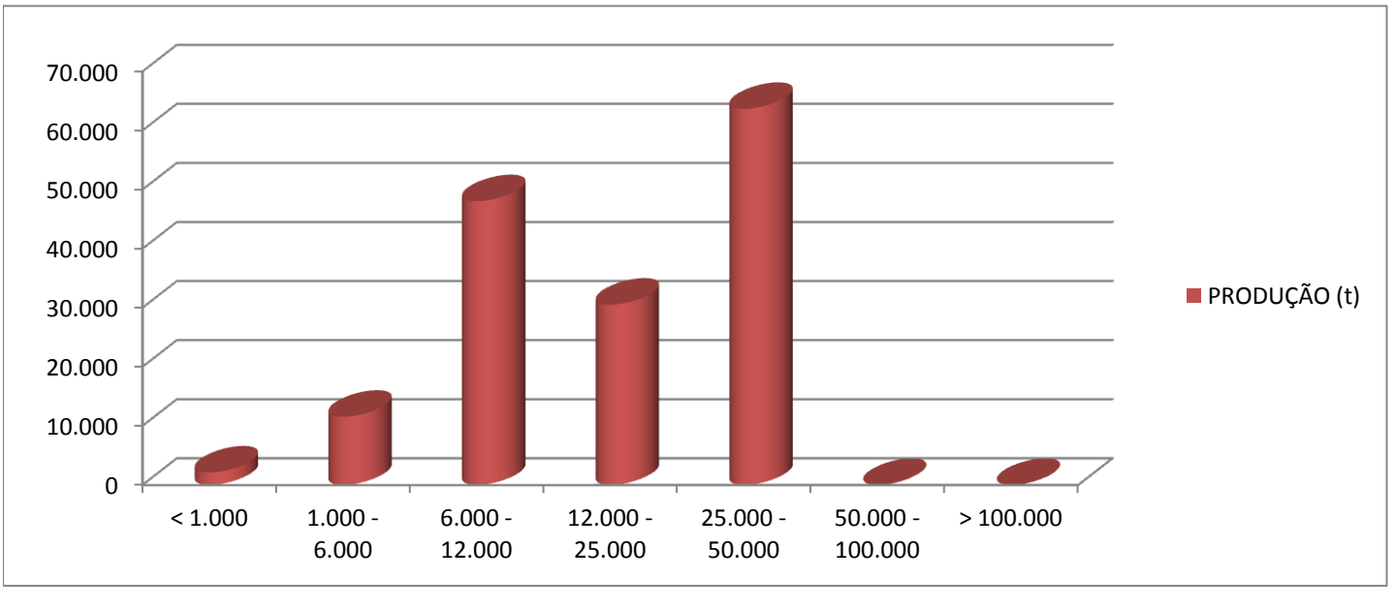

UNIDADE INDUSTRIAL SÃO JOSÉ
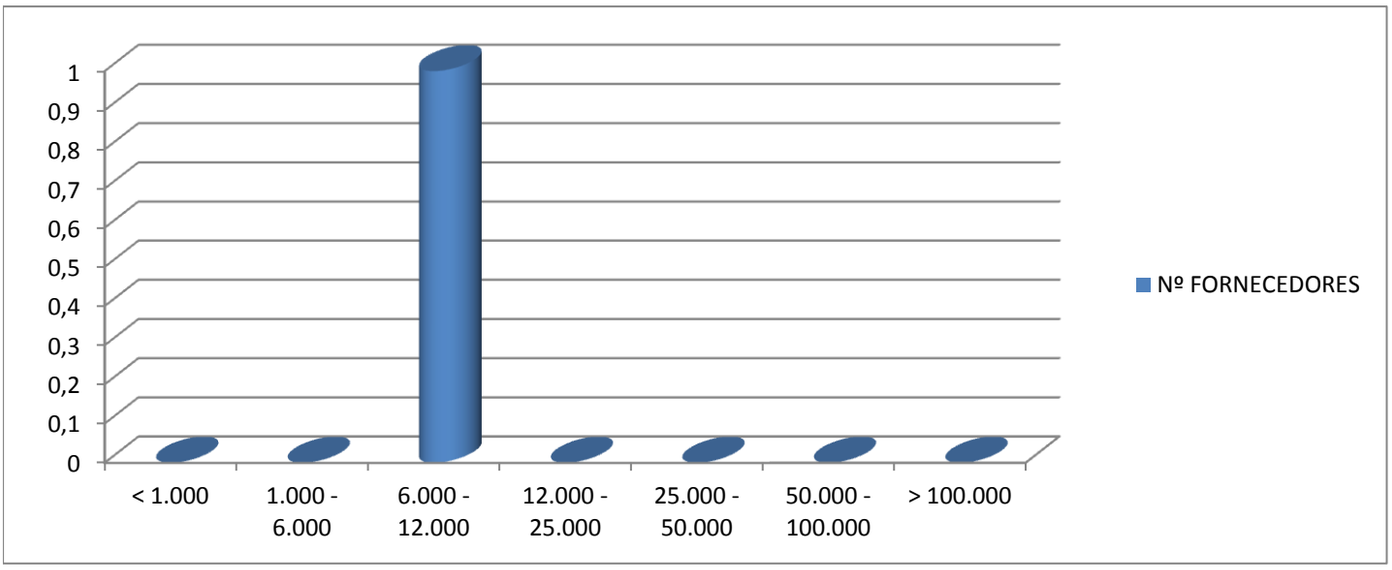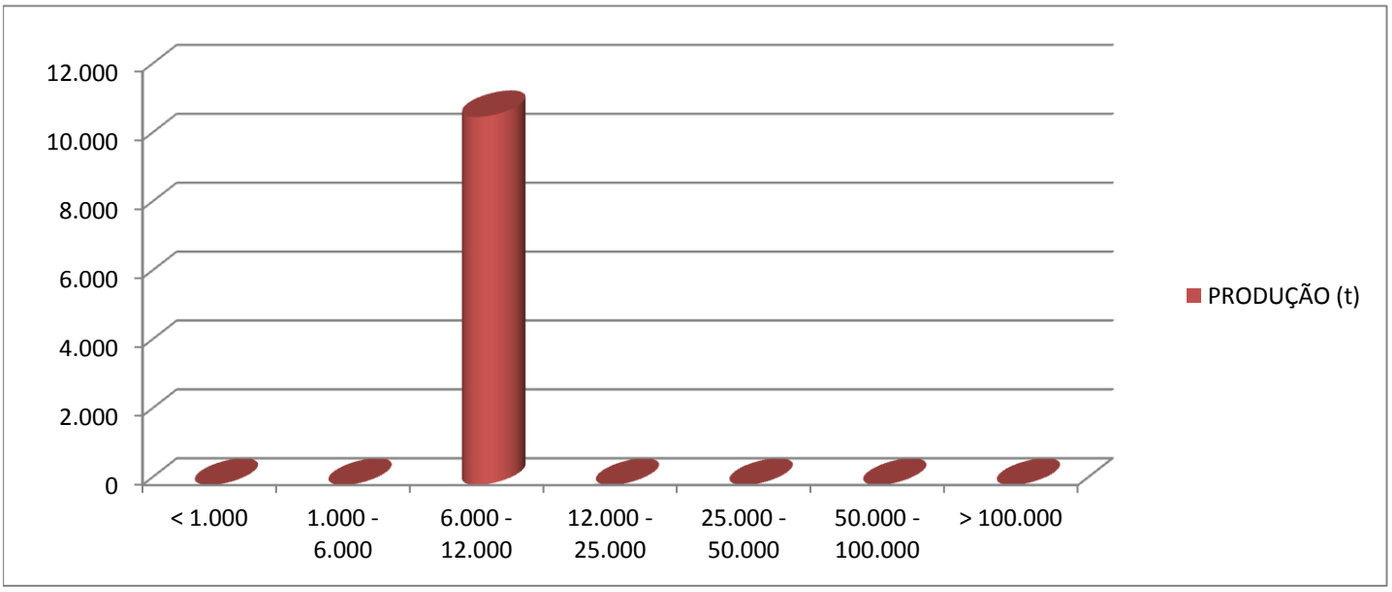
ESTRATO (t)	Nº FORNECEDORES	% Fornecedor	ACUMULADO %	PRODUÇÃO (t)	% Cana	ACUMULADO %
< 1.000	0	0,00	0,00	0,00	0,00	0,00
1.000 - 6.000	0	0,00	0,00	0,00	0,00	0,00
6.000 - 12.000	1	100,00	100,00	10.678,67	100,00	100,00
12.000 - 25.000	0	0,00	100,00	0,00	0,00	100,00
25.000 - 50.000	0	0,00	100,00	0,00	0,00	100,00
50.000 - 100.000	0	0,00	100,00	0,00	0,00	100,00
> 100.000	0	0,00	100,00	0,00	0,00	100,00
TOTAL	1	100,00		10.678,67	100,00